

Really easy/Fácil de verdad.

Remodel your closet in one afternoon. Easy Track makes it easy to double the space in your closet with a design that fits your specific needs.

Remodele su armario en una tarde. Easy Track le permite duplicar el espacio de su armario con un diseño que se amolda a sus necesidades específicas.

HERE'S HOW IT WORKS...

- 1 Start with our kits. Comience con nuestros juegos
- 2 Explore the possibilities (See inside spread.) Explore las posibilidades
- 3 Add components and accessories. Agregue componentes y accesorios
- 4 Pick products off the shelf and head home. Elija productos listos para usar y llévelos a su hogar



Sturdy scratch and moisture-resistant, with strength to hold more than 1,200 pounds on an 8-foot rail. Easy Track is sure to support your stuff.*

*When properly installed.

Altamente resistente a las rayas y a la humedad y capaz de soportar más de 1200 libras (544 kg) en un riel de 8 pies (2,4 m), con Easy Track usted puede sostener sus cosas de forma segura.*

*Si está instalado correctamente.

THE POTENTIAL/EL POTENCIAL

When it comes to getting organized, why stop with closets? From the laundry room and pantry, to a craft room or the kitchen—if you have clutter, Easy Track has a solution.

Cuando se trata de organizarse, ¿por qué pensar sólo en armarios? Ya sea en el lavadero, la despensa, el taller o la cocina, si hay desorden, Easy Track es la solución.



1 KITS/JUEGOS

Get started with our kits, and continue with your selection of shelves, drawers, shoe racks and baskets. Easy Track adjusts to meet changing needs... whether it's a dozen more shoes or a new bedroom floor.

All hardware and instructions are included. Kits available in White, Natural Cherry, and Truffle. RB1448 available only in white.

Comience con nuestros juegos y continúe seleccionando estantes, gavetas, organizadores para zapatos y canastillas. Easy Track se adapta a sus necesidades cambiantes... ya sea una docena de zapatos más o un nuevo dormitorio.

Se incluyen toda la ferretería y las instrucciones. Los juegos están disponibles en blanco, cereza natural, y trufa. El RB1448 sólo en blanco.



Kit RB1448

- 4' - 8" Basic Starter Closet/Armario inicial básico
- 4 - 48" Vertical Panels/Paneles verticales
- 2 - 24" Shelves/Estantes
- 4 - 35" Wardrobe Rods & Ends/Varilla para guardarropa con su extremo
- 1 - 24" Wardrobe Rod & Ends/Varilla para guardarropa con su extremo
- 2 - 48" Easy Track Rail/Riel Easy Track

Available in white finish only. El RB1448 sólo en blanco.



Shown in Natural Cherry./Mostrado en Cereza Natural.

Kit RB1460

- 4' - 8" Deluxe Starter Closet/Armario inicial de lujo
- 2 - 48" Vertical Panels/Paneles verticales
- 2 - 72" Vertical Panels/Paneles verticales
- 3 - 24" Shelves/Estantes
- 1 - 24" Wardrobe Rod & Ends/Varilla para guardarropa con su extremo
- 4 - 35" Wardrobe Rods & Ends/Varilla para guardarropa con su extremo
- 2 - 48" Easy Track Rail/Riel Easy Track



Shown in Truffle./Mostrado en trufa.

Kit RV1472

- Hanging Tower Closet/Armario torre para colgar
- 2 - 72" Vertical Panels/Paneles verticales
- 3 - 24" Shelves/Estantes
- 1 - 24" Wardrobe Rod & Ends/Varilla para guardarropa con su extremo
- 1 - 32" Easy Track Rail/Riel Easy Track



Kit RV2072

- Hanging Hutch Kit/Juego de anaqueel para colgar
- 2 - 72" Hutch Vertical Panels/Paneles verticales para anaqueel
- 2 - 24" x 14" Shelves/Estantes
- 2 - 24" x 19" Shelves/Estantes
- 1 - 32" Easy Track Rail/Riel Easy Track



Kit RB2836

- Island Kit/Juego de isla (two-sided design/con dos lados)
- 3 - 28" x 36" Vertical Panels/Paneles verticales
- 2 - 29" x 24" Top Panels/Paneles superiores
- 2 - 3" Toe Kicks/Reborde para pies
- 1 - 31" x 26" Island Top/Encimera de la isla

Note: All hardware and instructions are included. Nota: Se incluyen toda la ferretería y las instrucciones.



Configuration Options Opciones de configuración

- (1) 8" Hutch Drawer Gaveta para anaqueel
 - (2) 12" Hutch Drawer Gaveta para anaqueel
 - (4) 8" Hutch Drawer Gaveta para anaqueel
- Drawers sold separately. Las gavetas se venden por separado.



Configuration Options Opciones de configuración

- (1) 8" Deluxe Drawer/Gaveta de lujo
- (2) 12" Deluxe Drawer/Gaveta de lujo
- (4) 8" Deluxe Drawer/Gaveta de lujo
- (2) 24" Shelves/Estantes
- (2) 24" Shelves/Estantes
- (1) Wire Basket/Canastilla metálica



LIMITED LIFETIME WARRANTY

EASY TRACK PRODUCTS ARE MANUFACTURED USING THE HIGHEST QUALITY MATERIALS TO EXACT TOLERANCES AND INCLUDE A LIMITED LIFETIME WARRANTY. SEE EASYTRACK.COM FOR FULL WARRANTY DETAILS.

Made in the USA/Hecho en los EU.UU. Holland, Michigan 49424

© Easy Track™, a division of The Slow Company. Item #LETDG 6/11

© Easy Track™, una división de The Slow Company. Item #LETDG 6/11

EASY TRACK AS EASY AS IT GETS.

www.easytrack.com 1.800.562.4257

3 COMPONENTS/COMPONENTES

Outfit your new Easy Track closet with accessories and components that hold, hide, sort and move or adjust when they're needed elsewhere.

Equipe su nuevo armario Easy Track con accesorios y componentes para guardar, ocultar, clasificar, o puede mover o ajustar al lugar donde los necesite.

Drawers Gavetas



A dresser inside your closet. Deluxe drawers are 24" wide, 14" deep, and available in 4", 8", and 12" heights. Hutch drawers are 19" deep and available in 8" and 12" heights.

Una cómoda dentro de su armario. Las gavetas tienen 24 pulgadas (61 cm) de ancho, 14 pulgadas (35,6 cm) de profundidad y están disponibles en 4, 8 y 12 pulgadas de altura (10,2, 20,3 y 30,5 cm). Las gavetas para anaqueel tienen 19 pulgadas (48,3 cm) de profundidad y están disponibles en 8 y 12 pulgadas de altura (20,3 y 30,5 cm).

Doors Puertas



Shut the door on clutter. Doors fit a 24" width and are available in 35" or 72" heights.

Cierra la puerta al desorden. Las puertas son de 24 pulgadas (61 cm) de ancho y están disponibles en alturas de 35 o 72 pulgadas (88,9 o 182,9 cm).

Shelves Estantes



Keep items separate and tidy. Shelves are 14" deep and available in 12", 24" and 35" widths.

Permite mantener los objetos separados y ordenados. Los estantes tienen 14 pulgadas (35,6 cm) de profundidad y están disponibles en anchos de 12, 24 y 35 pulgadas (30,5, 61 y 88,9 cm).

Shoe Shelves Estantes para zapatos



Slanted so shoes stay in sight and within reach. Chrome rails keep shoes in place (3 pairs per shelf).

Inclinados, para que los zapatos estén a la vista y a su alcance. Las barandillas cromadas mantienen los zapatos en su lugar (3 pares por estante).

Corner Shelves Estantes esquineros



Put your corners to work with corner shelves. These shelves fit between vertical panels to connect each wall together. (30"x30")

Aproveche las esquinas de su hogar con los estantes esquineros. Estos estantes se ajustan entre paneles verticales para conectar una pared con la otra. (76,2 cm x 76,2 cm)

ACCESSORIES/ACCESORIOS

Hamper Canasta



Easily removable with fold down handles and washable fabric bag. Use with 24" wide shelf sections. Hamper is 15" high and 12" deep.

Fácilmente desmontable con manijas plegables y bolsa de tela lavable. Se usa con secciones de estantes de 24" (61 cm) de ancho. Canasta es de 15" (38,1 cm) de alto y 12" (30,5 cm) de profundidad.

Basket Canastilla



See-through storage. All 24" wide, in a variety of heights and finishes to fit any need.

Para ver lo que guarda. Todas de 24 pulgadas (61 cm) de ancho, alturas variadas y terminaciones que se adaptan a cualquier necesidad.

Jewelry/Hosiery Tray Bandeja para alhajas o ropa interior



Twelve roomy compartments to keep your small items in order. Fits into a 4" high drawer.

Doce compartimientos amplios para guardar en orden objetos pequeños. Se adapta a una gaveta de 4 pulgadas (10,2 cm) de alto.

Sliding Wardrobe Rod Barril deslizable para guardarropa



Hang out tomorrow's clothes. Rod slides out of the way when not needed. Available in White or Chrome.

Cuelgue fuera del ropero las prendas para el día siguiente. Barril cromado que puede apartar si no lo necesita. Disponible en blanco o cromo.

Sliding Belt Rack Perchero deslizable para cintos



Slides out for easy access. Holds up to 21 belts neatly.

Se desliza hacia afuera para acceder fácilmente. Se pueden guardar hasta 21 cintos.

Sliding Tie Rack Perchero deslizable para corbatas



Slides out for easy access. Holds up to 20 ties or scarves.

Se desliza hacia afuera para acceder fácilmente. Se pueden guardar hasta 20 corbatas o bufandas.

4 PRODUCT SELECTION/SELECCIÓN DEL PRODUCTO

Use this handy guide to pick the products you need to create a solution that's just right for you.

Utilice esta práctica guía para elegir los productos que necesita y así encontrar la solución adecuada para usted.

White Blanco

Natural Cherry Cereza Natural

Truffle Trufa

Item	White	Natural Cherry	Truffle
STARTER KITS/JUEGOS INICIALES			
4' to 8" Basic Starter Closet	RB1448		
4' to 8" Deluxe Starter Closet	RB1460	RB1460-C	RB1460-T
35" Island Kit	RB2836	RB2836-C	RB2836-T
72" Hanging Tower Closet	RV1472	RV1472-C	RV1472-T
48" Vertical Panels (2)	RV1447	RV1447-C	RV1447-T
72" Vertical Panels (2)	RV72	RV72-C	RV72-T
72" Hanging Hutch Kit	RV2072	RV2072-C	RV2072-T
DRAWERS/GAVETAS			
8" Hutch Drawer	RD2608	RD2608-C	RD2608-T
12" Hutch Drawer	RD2612	RD2612-C	RD2612-T
4" Deluxe Drawer	RD2504	RD2504-C	RD2504-T
8" Deluxe Drawer	RD2508	RD2508-C	RD2508-T
12" Deluxe Drawer	RD2512	RD2512-C	RD2512-T
SHELVES/ESTANTES			
12" Shelves (4)	RS1412	RS1412-C	RS1412-T
24" Shelves (2)	RS1423	RS1423-C	RS1423-T
24" Shelves (4)	RS1424		
35" Shelves (2)	RS1436	RS1436-C	RS1436-T
24" Shoe Shelves (3)	RS1600	RS1600-C	RS1600-T
Corner Shelves (3)	RS3003	RS3003-C	RS3003-T
DOORS/PUERTAS			
35" Deluxe Doors (pair)	RP1236-DW	RP1236-C	RP1236-T
72" Deluxe Doors (pair)	RP1272-DW	RP1272-C	RP1272-T
RODS/VARILLAS			
Sliding Wardrobe Rod	RA1204	RA1204-CH	RA1204-T
24" Wardrobe Rods & Ends (2)	RR1024	RR1024-CH	RR1024-T
35" Wardrobe Rods & Ends (2)	RR1036	RR1036-CH	RR1036-T
Rod Ends (2)	RH1002		
BASKETS & TRAYS/CANASTILLAS Y BANDEJAS			
4" Wire Basket	1304		
8" Wire Basket	1308		
12" Wire Basket	1312		
11" Chrome Basket		9211-CH	9211-T
Hamper	9200-CH	9200-CH	9200-CH
Jewelry/Hosiery Tray	RJ2403	RJ2403	RJ2403
RACKS/FERCHEROS			
Sliding Tie Rack	RA1200	RA1200-C	RA1200-T
Sliding Belt Rack	RA1202	RA1202-C	RA1202-T
HARDWARE/FERRETERIA			
Hardware Pack	RH1004		
Toggle Bolt Pack (2)	RH1006		
Chrome Handle (1)	RH1210		
48" Easy Track Rail	RE1048		
96" Easy Track Rail	RE1096		
24" Rail Cover	RC1024		
35" Rail Cover	RC1036		

AS EASY AS IT GETS TAN FÁCIL COMO SE CONSIGUE

EASY TRACK AS EASY AS IT GETS.

2 THE POSSIBILITIES / LAS POSIBILIDADES

Squeeze every inch of storage space out of your current closet with the perfect Easy Track kit combination. Some closet sizes require a simple cut—but no problem, we'll show you how.

More options available at www.EasyTrack.com.

▼ This symbol indicates where to make a cut to achieve a custom fit.

Aproveche cada centímetro de espacio en su armario actual con la perfecta combinación de juegos Easy Track. Algunas medidas de armarios requieren un sencillo corte, pero desprecúpese, nosotros le indicamos cómo hacerlo.

Más opciones disponibles en www.EasyTrack.com.

▼ Este símbolo indica dónde hacer el corte para lograr un ajuste personalizado.



Kit RB1448
Basic Starter Closet
Armario inicial básico

Available in white finish only.
El RB1448 sólo en blanco.



Kit RB1460
Deluxe Starter Closet
Armario inicial de lujo



Kit RV1472
Hanging Tower Closet
Armario torre para colgar



Kit RV2072
Hanging Hutch Kit
Juego de anaqueel para colgar



Kit RB2836
Island Kit
Juego de isleta

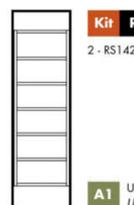
2' WIDE CONFIGURATIONS

Filling a narrow space? Start with a kit or just a few parts. You can create plenty of storage space in an otherwise wasted area.

¿Dispone de un espacio angosto? Comience con un juego o sólo con algunos componentes. Puede aprovechar al máximo un espacio que de otra manera estaría desperdiciado.

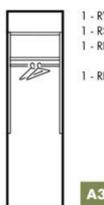


- Kit RV1472 +**
- 1 - RS1423 24" Shelves (2)/Estantes
 - 1 - 1304 4" Wire Basket/Canastilla metálica
 - 1 - 1308 8" Wire Basket/Canastilla metálica
 - 1 - 1312 12" Wire Basket/Canastilla metálica

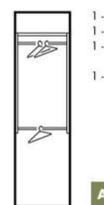


- Kit RV1472 +**
- 2 - RS1423 24" Shelves (2)/Estantes

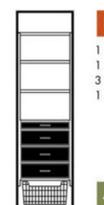
A1 Use this code to order this configuration online.
Utilice este código del equipo para pedir este equipo en línea.



- A3**
- 1 - RV1447 48" Vertical Panels (2)/Paneles verticales
 - 1 - RS1423 24" Shelves (2)/Estantes
 - 1 - RR1024 24" Wardrobe Rods & Ends (2)
Varillas para guardarropa con sus extremos
 - 1 - RE1048 48" Easy Track Rail/Riel Easy Track



- A4**
- 1 - RV1447 48" Vertical Panels (2)/Paneles verticales
 - 1 - RS1423 24" Shelves (2)/Estantes
 - 1 - RR1024 24" Wardrobe Rods & Ends (2)
Varillas para guardarropa con sus extremos
 - 1 - RE1048 48" Easy Track Rail/Riel Easy Track



- Kit RV1472 +**
- 1 - RS1423 24" Shelves (2)/Estantes
 - 1 - RD2504 4" Deluxe Drawer/Gaveta de lujo
 - 3 - RD2508 8" Deluxe Drawer/Gaveta de lujo
 - 1 - 1312 12" Wire Basket/Canastilla metálica



- Kit RV1472 +**
- 1 - RS1423 24" Shelves (2)/Estantes
 - 1 - RS1600 24" Shoe Shelves (3)/Estantes para zapatos
 - 1 - RD2504 4" Deluxe Drawer/Gaveta de lujo
 - 2 - RD2508 8" Deluxe Drawer/Gaveta de lujo
 - 1 - 1312 12" Wire Basket/Canastilla metálica

3–5' WIDE CONFIGURATIONS

Start with Kits RB1448, RB1460 or RV1472 for a multi-level configuration. One simple cut provides a custom fit for any opening that's between 3 and 5 feet wide.

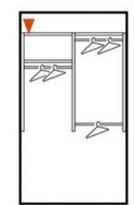
Comience con los juegos RB1448, RB1460 o RV1472 si quiere un diseño de varios niveles. Con un simple corte podrá adaptarlo a cualquier abertura entre 3 y 5 pies de ancho (91,4 y 152,4 cm).



Kit RV1472 + RV1472 +

- 1 - RS1423 24" Shelves (2)/Estantes
- 1 - RR1024 24" Wardrobe Rods & Ends (2)
Varillas para guardarropa con sus extremos

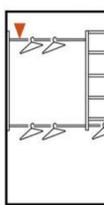
width/ancho: 4'



Kit RB1448 +

- 1 - RS1423 24" Shelves (2)/Estantes

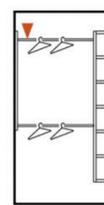
B1 width/ancho: 4'



Kit RB1448 +

- 2 - RS1423 24" Shelves (2)/Estantes

B2 width/ancho: 5'



Kit RB1460 +

- 2 - RS1423 24" Shelves (2)/Estantes


B3 width/ancho: 5'



Kit RB1460 +

- 2 - RS1423 24" Shelves (2)/Estantes
- 1 - RD2504 4" Deluxe Drawer/Gaveta de lujo
- 3 - RD2508 8" Deluxe Drawer/Gaveta de lujo

B4 width/ancho: 5'



Kit RB1448

B5 width/ancho: 5'

6–8' WIDE CONFIGURATIONS

Start with Kits RB1448 or RB1460 for a closet that doubles your storage space in one afternoon. One easy cut allows for a custom fit.

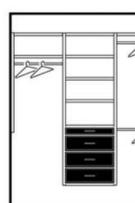
Comience con los juegos RB1448 o RB1460 para lograr un armario que duplicará su espacio de almacenamiento en tan sólo una tarde. Un sencillo corte le permite adaptarlo al espacio disponible.



Kit RB1460 +

- 2 - RS1423-C 24" Shelves (2)/Estantes
- 2 - RS1436-C 35" Shelves (2)/Estantes
- 1 - RD2504-C 4" Deluxe Drawer/Gaveta de lujo
- 2 - RD2508-C 8" Deluxe Drawer/Gaveta de lujo
- 1 - 9211-CH 11" Chrome Basket/Canastilla cromada

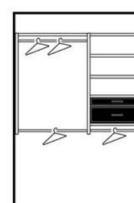
width/ancho: 8'



Kit RB1460 +

- 3 - RS1423 24" Shelves (2)/Estantes
- 1 - RD2504 4" Deluxe Drawer/Gaveta de lujo
- 3 - RD2508 8" Deluxe Drawer/Gaveta de lujo

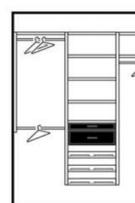
C1 width/ancho: 6'



Kit RB1448 +

- 2 - RS1423 24" Shelves (2)/Estantes
- 1 - RS1436 35" Shelves (2)/Estantes
- 1 - RD2504 4" Deluxe Drawer/Gaveta de lujo
- 1 - RD2508 8" Deluxe Drawer/Gaveta de lujo

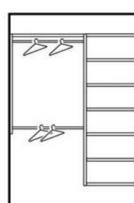
C2 width/ancho: 8'



Kit RB1460 +

- 3 - RS1423 24" Shelves (2)/Estantes
- 1 - RS1600 24" Shoe Shelves (3)/Estantes para zapatos
- 1 - RD2504 4" Deluxe Drawer/Gaveta de lujo
- 1 - RD2508 8" Deluxe Drawer/Gaveta de lujo

C3 width/ancho: 6'



Kit RB1460 +

- 2 - RS1423 24" Shelves (2)/Estantes
- 1 - RS1436 35" Shelves (2)/Estantes

C4 width/ancho: 8'

8–10' WIDE CONFIGURATIONS

Start with Kits RB1448, RB1460 or RV1472 for a robust closet with many storage options—hanging, held, or hidden.

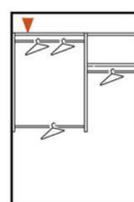
Comience con los juegos RB1448, RB1460 o RV1472 para lograr un sólido armario con varias opciones para guardar sus cosas, colgadas, apoyadas u ocultas.



Kit RB1460 +

- 1 - RV1447 48" Vertical Panels (2)/Paneles verticales
- 2 - RS1423 24" Shelves (2)/Estantes
- 2 - RS1436 35" Shelves (2)/Estantes
- 1 - RD2504 4" Deluxe Drawer/Gaveta de lujo
- 2 - RD2508 8" Deluxe Drawer/Gaveta de lujo
- 2 - 1304 4" Wire Basket/Canastilla metálica
- 1 - 1312 12" Wire Basket/Canastilla metálica
- 1 - RE1048 48" Easy Track Rail/Riel Easy Track

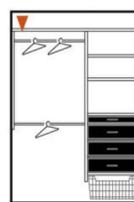
width/ancho: 10'



Kit RB1448 +

- 1 - RS1436 35" Shelves (2)/Estantes

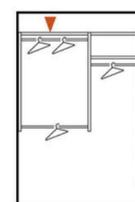
C7 width/ancho: 8'



Kit RB1460 +

- 1 - RS1423 24" Shelves (2)/Estantes
- 2 - RS1436 35" Shelves (2)/Estantes
- 1 - RD2504 4" Deluxe Drawer/Gaveta de lujo
- 3 - RD2508 8" Deluxe Drawer/Gaveta de lujo
- 1 - 1312 12" Wire Basket/Canastilla metálica

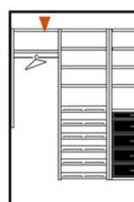
C8 width/ancho: 8'



Kit RB1460 +

- 1 - RV1447 48" Vertical Panels (2)/Paneles verticales
- 3 - RS1423 24" Shelves (2)/Estantes
- 3 - RS1436 35" Shelves (2)/Estantes
- 1 - 1312 12" Wire Basket/Canastilla metálica

D3 width/ancho: 10'



Kit RB1460 + RV1472 +

- 1 - RS1447 48" Vertical Panels (2)/Paneles verticales
- 4 - RS1423 24" Shelves (2)/Estantes
- 2 - RS1600 24" Shoe Shelves (3)/Estantes para zapatos
- 1 - RD2504 4" Deluxe Drawer/Gaveta de lujo
- 4 - RD2508 8" Deluxe Drawer/Gaveta de lujo

D4 width/ancho: 10'

WALK-IN

Combine closet kits and corner shelves to build the walk-in closet of your dreams. Include a hutch with deep drawers for increased storage. Complete your closet with an island that's moveable and easy to customize.

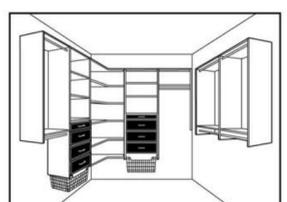
Combine los juegos de armario y los estantes esquineros para construir el vestidor de sus sueños. Incluya un anaqueel con gavetas profundas para aumentar la capacidad de almacenamiento. Complete su vestidor con una isleta móvil fácil de adaptar.



Kit RB1460 + RV1472 + RV1472 + RV2072 + RB2836 +

- 1 - RV1447-T 48" Vertical Panel/Panel vertical
- 2 - RS3003-T Corner Shelves (3)/Estantes esquineros
- 3 - RS1423-T 24" Shelves (4)/Estantes
- 5 - RS1436-T 35" Shelves (2)/Estantes
- 1 - RS1600-T 24" Shoe Shelves (3)/Estantes para zapatos
- 1 - RD2608-T 8" Hutch Drawer/Gaveta para anaqueel
- 2 - RD2612-T 12" Hutch Drawer/Gaveta para anaqueel
- 1 - RD2504-T 4" Deluxe Drawer/Gaveta de lujo
- 4 - RD2508-T 8" Deluxe Drawer/Gaveta de lujo
- 2 - RD2512-T 12" Deluxe Drawer/Gaveta de lujo
- 1 - 9211-CH 11" Chrome Basket/Canastilla cromada
- 2 - RE1096 96" Easy Track Rail/Riel Easy Track

width/ancho: 10' x 10'



Kit RB1460 + RV1472 +

- 2 - RV1447 48" Vertical Panels (2)/Paneles verticales
- 4 - RS1423 24" Shelves (2)/Estantes
- 2 - RS1436 35" Shelves (2)/Estantes
- 2 - RS3003 Corner Shelves (3)/Estantes esquineros
- 2 - RD2504 4" Deluxe Drawer/Gaveta de lujo
- 6 - RD2508 8" Deluxe Drawer/Gaveta de lujo
- 2 - 1312 12" Wire Basket/Canastilla metálica
- 2 - RE1048 48" Easy Track Rail/Riel Easy Track

E1 width/ancho: 9' x 7'




Kit RB1448 + RB1460

- 1 - RS1423 24" Shelves (2)/Estantes
- 4 - RS1436 35" Shelves (2)/Estantes
- 4 - RD2508 8" Deluxe Drawer/Gaveta de lujo
- 1 - 1312 12" Wire Basket/Canastilla metálica

E2 width/ancho: 6' x 6'

Good-to-know dimensions:
Dimensiones a tener en cuenta:



THE PROJECT / EL PROYECTO

Step 1/Paso 1
Attach our one-of-a-kind rail system to studs in the wall. Fije nuestro exclusivo sistema de riel a las vigas de la pared.

Step 2/Paso 2
Hang panels on the rail. Pause to notice the open floor space. Cuelgue los paneles del riel. Tómese un momento para advertir el espacio libre en el piso.

Step 3/Paso 3
Connect panels with shelves, rods and drawers, and add accessories. Conecte los paneles con los estantes, las varillas y las gavetas, y agregue los accesorios.

Then...
Enjoy your new space. It's as easy as that. Luego... Disfrute su espacio nuevo. Es así de fácil.

LEARN MORE ONLINE

Everything you need to know to design your dream closet—ideas, 3D design tool, step-by-step installation instructions—is just a click away.

Todo lo que necesita conocer para diseñar el armario de sus sueños (ideas, herramienta de diseño en 3D, instrucciones de instalación paso a paso) lo encontrará en nuestra dirección de Internet.

www.easytrack.com

Call our Customer Care Center at **800.562.4257**.
Monday – Friday 8AM to 5PM EST
customers@easytrack.com

Comuníquese con nuestro Centro de Atención al Cliente al **800.562.4257**.
Lunes a viernes 8am a 5pm hora del este.
customers@easytrack.com

FAQs / PREGUNTAS FRECUENTES

- Q. What is the depth of your material?**
P. ¿Cuál es la profundidad de sus productos?
A. All of our closet material is 14" deep, with the exception of the hutch which extends from 14" to 19" in the lower half of the unit.
R. Todos los armarios tienen una profundidad de 14" (35,6 cm), a excepción del anaqueel que va de 14" (35,6 cm) a 19" (48,3 cm) en la mitad inferior de la unidad.
- Q. In a walk-in closet, how much space do I need to leave on an adjoining wall?**
P. En los vestidores, ¿cuánto espacio debo dejar en la pared adyacente?
A. We recommend 24"-28" for hanging sections. This additional space accommodates standard hangers that extend beyond the 14" depth of the vertical panels.
R. Recomendamos dejar entre 24" y 28" (61 y 71,1 cm) para los compartimientos para colgar. Esto deja espacio adicional para los percheros estándar que se extienden más allá de las 14" (35,6 cm) de profundidad de los paneles verticales.

- Q. How wide are your drawers and baskets?**
P. ¿Qué amplitud tienen las gavetas y las canastillas?
A. Drawers and baskets are 24" wide.
R. Las gavetas y las canastillas tienen 24" (61 cm) de ancho.
- Q. How do I install a top shelf all the way across my closet?**
P. ¿Cómo puedo colocar un estante superior que se extienda por todo el ancho del armario?
A. Use shelf pins to hold each shelf at the top hole. If you need to stabilize some of your verticals with the top shelf, screw in every other shelf, then use shelf pins on the remaining shelves at the second hole. A shelf sitting on the highest pin will be level with the top of the vertical panels.
R. Sostenga los estantes individuales con clavijas puestas en el orificio más alto; pero si lo que necesita es estabilizar alguno de los paneles verticales con el estante superior, atornille un estante si y otro no, y luego sostenga los estantes que quedan con clavijas puestas en el segundo orificio. Los estantes apoyados en la clavija más alta se alinearán con el extremo superior de los paneles verticales.

- Q. How much space do I need for a corner shelf unit?**
P. ¿Cuánto espacio necesito para un estante esquinero?
A. Corner shelves take up 30" on each wall. They can be cut down to 19"x19" if needed.
R. Los estantes esquineros ocupan 30" (76,2 cm) en cada pared. Estantes de la esquina se puede reducir hasta 19"x19" (48,3cm x 48,3 cm) si es necesario.
- Q. My closet has an odd width. How do I adjust Easy Track to fit?**
P. El ancho de mi armario es particular. ¿Cómo adapto Easy Track a mi armario?
A. Make your adjustment in the hanging section (rods) of your closet. It's easier to cut the closet rod than the shelves to decrease the width for a better fit. If you have a section larger than 35" that you'd like to make a hanging section, split the section in two by adding a vertical panel and cutting down rods.
R. Realice los ajustes en el compartimiento para colgar (varillas) de su armario. Para disminuir el ancho es más sencillo cortar las varillas del armario que los estantes. Si tiene un compartimiento de más de 35" (88,9 cm) que le gustaría usar como lugar para colgar, divídalo en dos agregando un panel vertical y cortando las varillas.

- Q. Can I install drawers next to each other using the same vertical panel?**
P. ¿Puedo instalar gavetas una al lado de la otra usando el mismo panel vertical?
A. If you would like a configuration that has drawers at the same height in sections that are side by side, you will need to double the vertical panels so that each section can have its own screw hole.
R. Si desea armar un diseño con gavetas que queden a la misma altura en compartimientos adyacentes, tendrá que poner dos paneles verticales, para que cada compartimiento tenga sus propios orificios para tornillos.
- Q. Will I have any unused parts after installation?**
P. Luego de la instalación, ¿queda alguna pieza sin usar?
A. When using kits in combination with other components to create different configurations, you may have some unused components from the kits.
R. Si combina los juegos pre-diseñados con otros componentes para armar diseños diferentes, le pueden quedar algunos componentes de los juegos sin usar.